



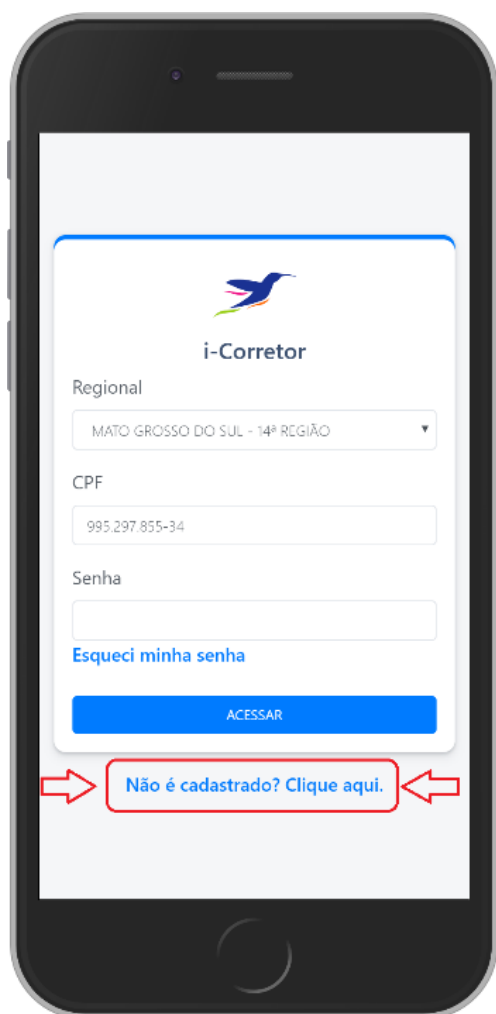
App i-Corretor

Manual de instruções

Sumário

Criar uma conta de acesso	3
Acessando a aplicação	4
Alteração de senha	5
Recadastramento.....	6
O que é.....	6
Benefícios.....	6
Como acessar	6
Dados necessários.....	7
Cartão de Regularidade.....	9

Criar uma conta de acesso

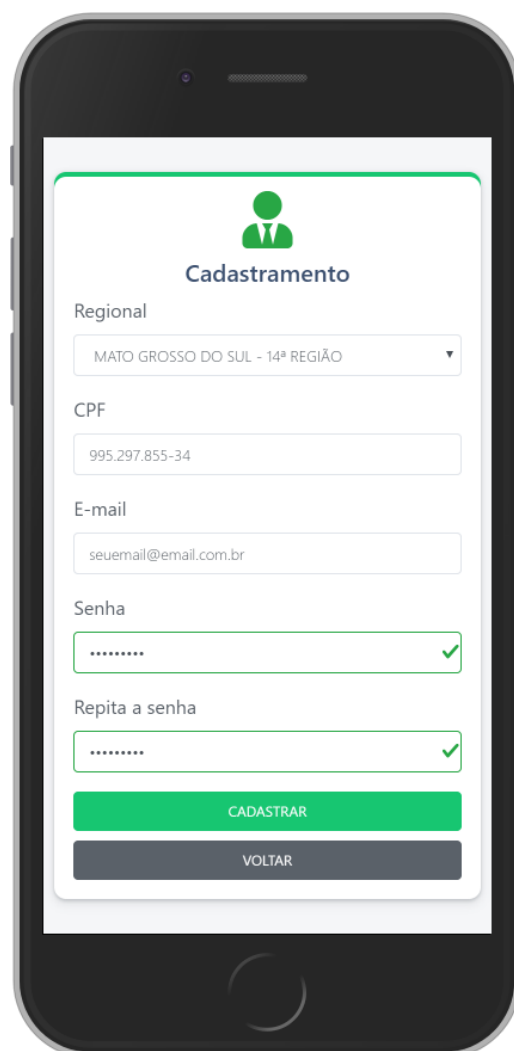


Para criar a conta, acesse a tela inicial do aplicativo e clique em "Não é cadastrado? Clique aqui".

Em seguida preencha o formulário de cadastro, mas atenção, as informações devem coincidir com as que estão cadastradas no seu regional, isso inclui seu e-mail.

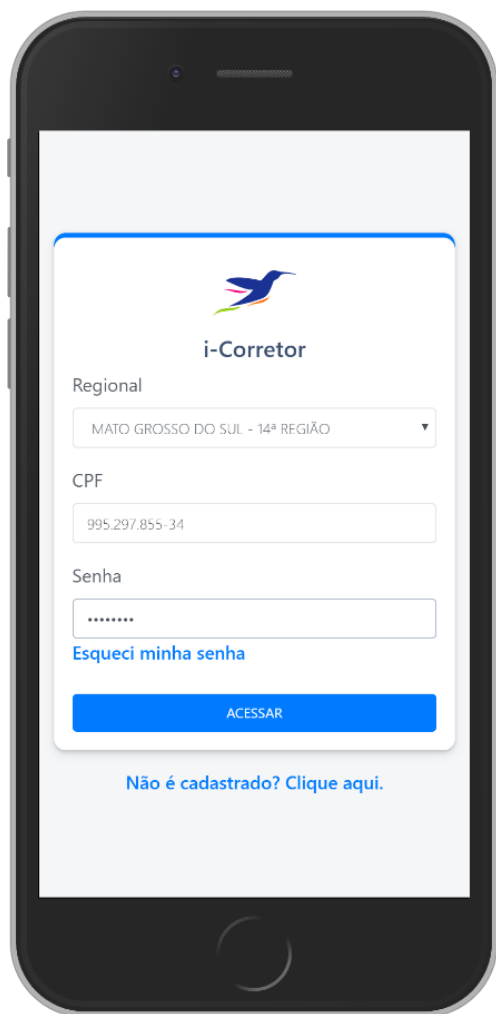
Não consegue se lembrar do e-mail cadastrado no seu regional? Entre em contato com o CRECI.

Após realizar o cadastro, você receberá um e-mail com um link para ativar sua conta. A finalidade deste processo é garantir que o usuário é o portador do e-mail digitado.



Acessando a aplicação

O acesso a aplicação é realizado na tela inicial. É necessário ter uma conta cadastrada.



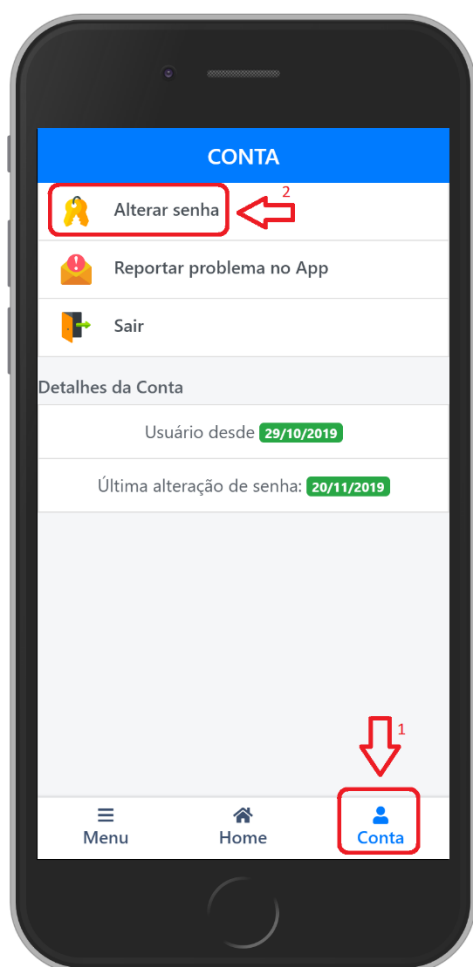
Os dados exigidos para o acesso são:

- Regional
- CPF
- Senha

Ao acessar a aplicação, você terá acesso as informações cadastrais contidas na integração com o sistema COFECI-CRECI



Alteração de senha

A password change form with two input fields. The first field is labeled 'Nova senha' (New password) and the second field is labeled 'Repita a nova senha' (Repeat the new password). Below the fields are two buttons: a blue button labeled 'CONFIRMAR' (Confirm) and a grey button labeled 'VOLTAR' (Back).

Digite a nova senha duas vezes e clique em **CONFIRMAR**

Para alterar a senha clique em "**Conta**" no menu inferior da tela.

Recadastramento

O que é

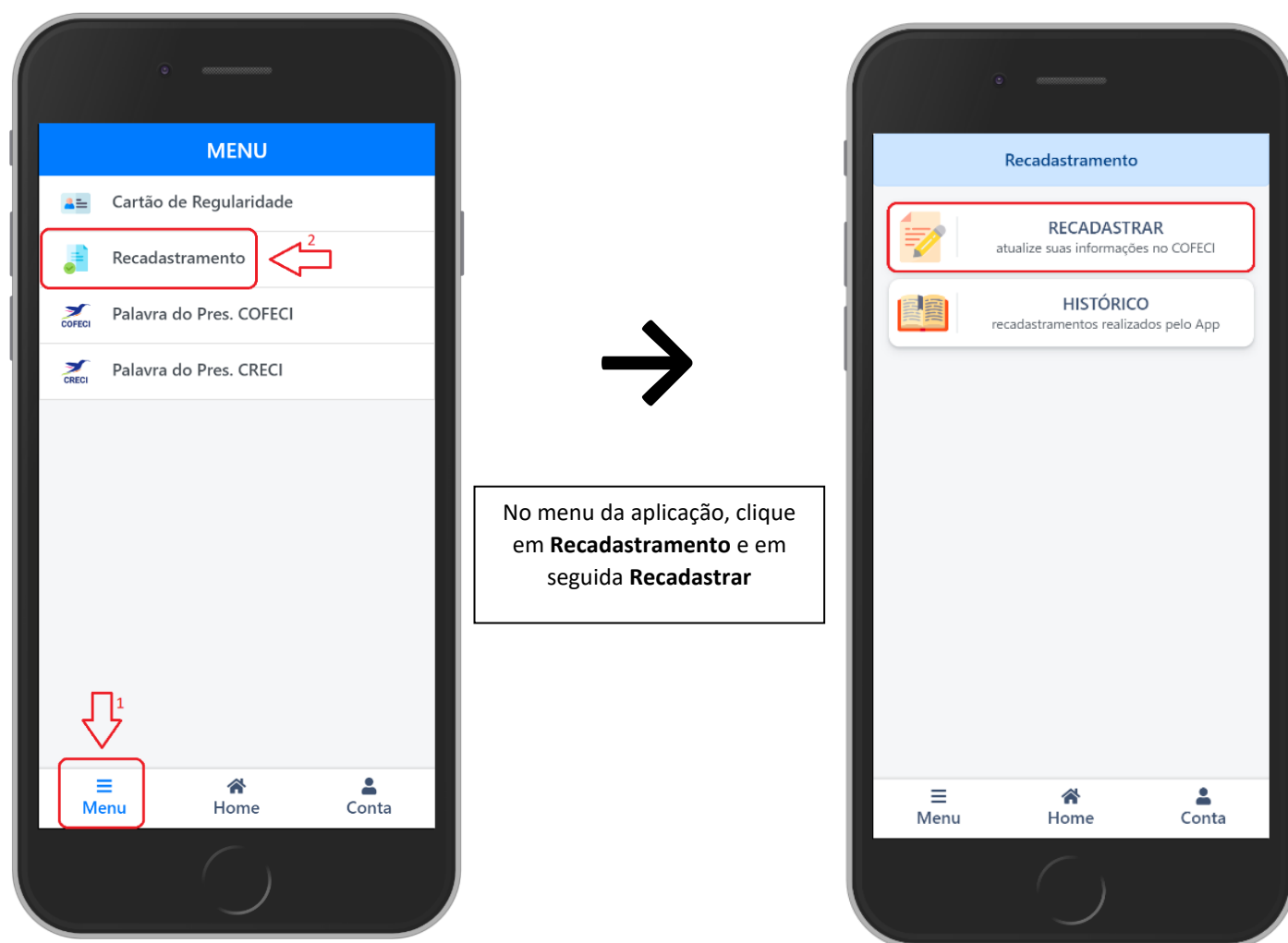
O recadastramento é um procedimento que o corretor de imóveis deve realizar para atualizar seus dados no COFECI e CRECI, é obrigatório a realização pelo menos 1 vez ao ano.

Benefícios

Além de atualizar os dados do corretor de imóveis no COFECI, se seu regional for compatível com a integração da plataforma os dados são atualizados no CRECI também.

O desbloqueio do seu **Cartão de Regularidade Digital** (*somente se não houver pendências no CRECI*).

Como acessar



Dados necessários

1 — 2 — 3 — 4 — 5 — 6

Dados Pessoais

Tipo de inscrição
Principal

Categoria da inscrição
Pessoa Física

Nome completo
RODRIGO MARQUES TEIXEIRA

Nome do profissional abreviado
RODRIGO TEIXEIRA

Data de inscrição no CRECI
01/10/2015

Formação específica
Técnico em Transações Imobiliárias

Data de nascimento

O recadastramento possui 6 etapas. As 4 primeiras consistem na conferência dos seus dados cadastrais.

Os dados mais sensíveis estão bloqueados para alteração. Para corrigi-los contate o CRECI com uma documentação que comprove a informação.

1 — 2 — 3 — 4 — 5 — 6

Foto de Identificação

Trocar foto Reutilizar esta foto

AVANÇAR

VOLTAR

Na quinta etapa será recolhida uma foto para identificação do corretor de imóveis. Essa mesma foto será utilizada no seu **Cartão de Regularidade**

Caso seu regional possua integração com o aplicativo, ou já realizou o recadastramento anteriormente, você poderá aproveitar sua foto atual do sistema COFECI-CRECI.

Atenção, a foto deve cumprir as mesmas regras do documento oficial de identificação, ou seja, formato 3x4 com fundo branco. Para auxiliar o usuário, o aplicativo fará as seguintes validações:

- Reconhecimento facial: para identificar a presença de um rosto.
- Identificação do fundo: para identificar se a cor de fundo é branca.



A última etapa do cadastramento é a coleta da assinatura.

A assinatura é essencial para a gerar seu **Cartão de Regularidade**.

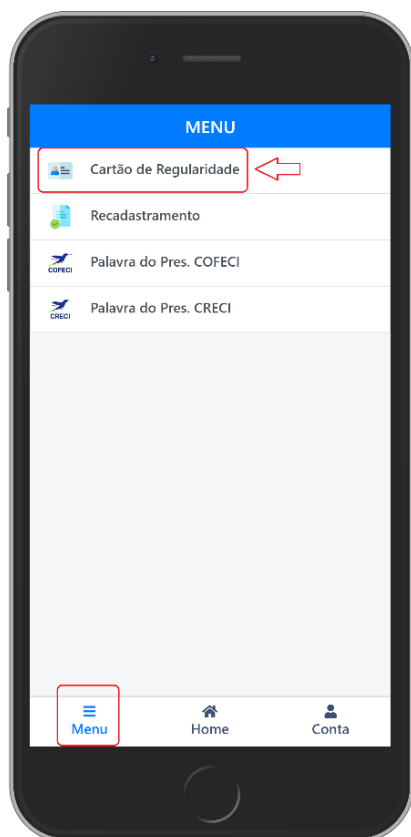
Caso já possua uma assinatura no sistema COFECI-CRECI, ela será exibida na tela e você pode optar por continuar utilizando.

Se clicar em **nova assinatura** você poderá escolher duas formas de coleta, são elas:

- **Assinar na tela (recomendado):** o aplicativo disponibilizará um espaço para assinar na tela do seu dispositivo.
- **Utilizar uma foto:** através de uma fotografia da sua assinatura em uma folha de papel branca, o aplicativo tentará realizar uma limpeza artificial no fundo da imagem para coletar sua rubrica.

Cartão de Regularidade

O cartão de regularidade está disponível aos corretores de imóveis que estão em dia com o recadastramento e não possuem pendências no CRECI.



Para visualizar o cartão, vá na aba **Menu** e clique em **Cartão de Regularidade**.

